

يستطيع المدرسون الخبراء في موقع tutor.com أن يساعدوك وأنت تعمل لحل مسائل الواجبات المنزلية الصعبة، ولتحسّن مهارات الكتابة لديك ولتدرس لاختبار ومراجعة مفهوم صعب وأمور أخرى أيضاً.

الدليل خطوة بخطوة للتدريس المباشر

الخطوة الأولى: ابدأ

الخطوة الثانية: احصل على المدرس المناسب وابدأ جلستك.

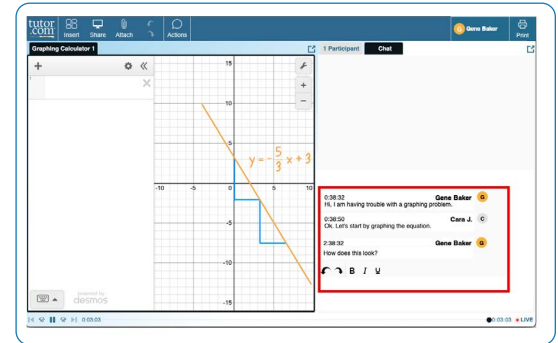
املاً الاستجابة السريعة قبل الجلسة. باستخدام هذه المعلومات، سوف نتمكن من وصلك مع أول مدرّس مُتاح ممن لديه أفضل المؤهلات لكي يساعدك.

انقر على زر «إرسال» **SUBMIT** للاتصال مع مدرس رائع بسرعة.

الخطوة الثالثة: تواصل

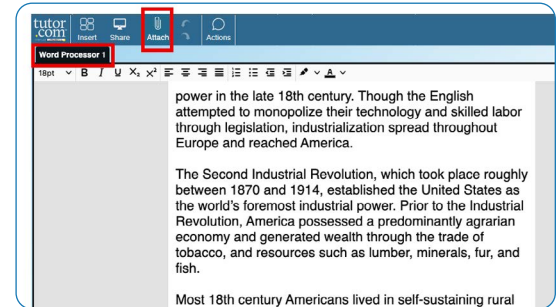
تستطيع استخدام الدردشة صوتياً أو كتابياً للتواصل مع مدرّسك في الغرفة الصفية عبر الإنترنت. ويمكن أن تستخدم أنت ومدرّسك اللوح التفاعلي لمشاركة الأفكار والعمل.

جميع الأنشطة في الغرفة الصفية مُسجلة للمراجعة وضمان الجودة. سوف تتوفر نسخة نصية طبق الأصل بعد هذا في «حسابي» (My Account) «الجلسات المكتملة» في قائمة (Completed Sessions).



الخطوة الرابعة: شارك ملفاً

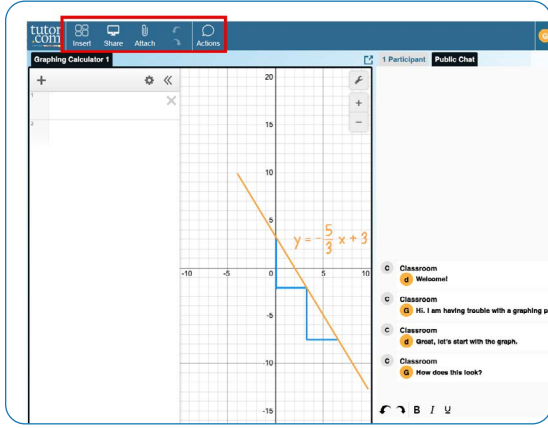
تستطيع رفع ملفات مرتبطة بواجبك إلى الغرفة الصفية عبر الإنترنت بما يشمل مستندات، جداول البيانات، شرائح العروض التقديمية، لقطات الشاشة، ملفات الصور وغيرها الكثير. سوف تتمكن أنت ومدرّسك من استعراضها خلال جلستك.



الخطوة الخامسة: قيّم وراجع جلستك

بعد كل جلسة، احرص على إخبارنا عن أدائنا. أكمل الاستبيان وشاركنا ملاحظاتك. سوف يكون لديك بعدها خيار تشغيل تسجيل جلستك وأن تطبع سجل المحادثة أو ترسلها عبر البريد الإلكتروني مع ما كُتِب على اللوح.

استخدام الأدوات الخاصة



تشمل الغرفة الصفية حاسبة بيانية، ومحرر رموز ومحرر نصوص، ويمكن استخدام الأدوات عند التعامل مع المواد الدراسية التي تحتاج أدوات خاصة. تستطيع فتح هذه الأدوات باستخدام الأزرار أعلى اللوح.

أرسل بحثك

تسمح خدمة مراجعة التسليم لك أن تحصل على مساعدة خبيرة من مدرس دون الحاجة إلى التواصل في جلسة في الزمن الحقيقي. ارفع مسودة واجبك- بغض النظر عن المرحلة التي وصلت لها- واحصل على آراء مفصلة خلال يوم واحد. احصل على مراجعة أستاذك الكاملة في «حسابي» (My Account) تحت «تاريخ الحساب» (Account History).

تدرب من أجل اختبار

استخدم اختباراتنا العملية القصيرة لتقييم معرفتك والتحضير لاختبارات قادمة في الرياضيات واللغة الإنكليزية. أجري اختباراً قصيراً، راجع النتائج، وتواصل مع مدرس لمراجعة الأسئلة التي قد تكون أخطأت بها.

استخدم حسابي (My Account)

- تمكن من الوصول إلى الملفات التي حفظتها أو الملفات التي شاركتها في الجلسات مع أساتذتك تحت «الخزانة» (Locker)
- أعد التواصل مع أساتذتك المفضلين أو اعرف متى يكونون متاحين من خلال النقر على «الأساتذة المفضلون» (Favorite Tutors)
- راجع الجلسات السابقة واحصل على الآراء عن المراجعات التي أرسلتها تحت «الجلسات المكتملة» (Completed Sessions)